

Vodafone: Jak najít OKU kód?

1. jděte na <https://www.vodafone.cz> a klikněte na Můj Vodafone

**Lidskou síť
nic nerozdělí**

Budte si nablízku, i když nemůžete být spolu.

ZJISTIT VÍCE

Můj Vodafone Vyúčtování Dobýt kredit Stáhnout aplikaci Aktuální přehled Otázky a odpovědi

Vybrali jsme pro vás

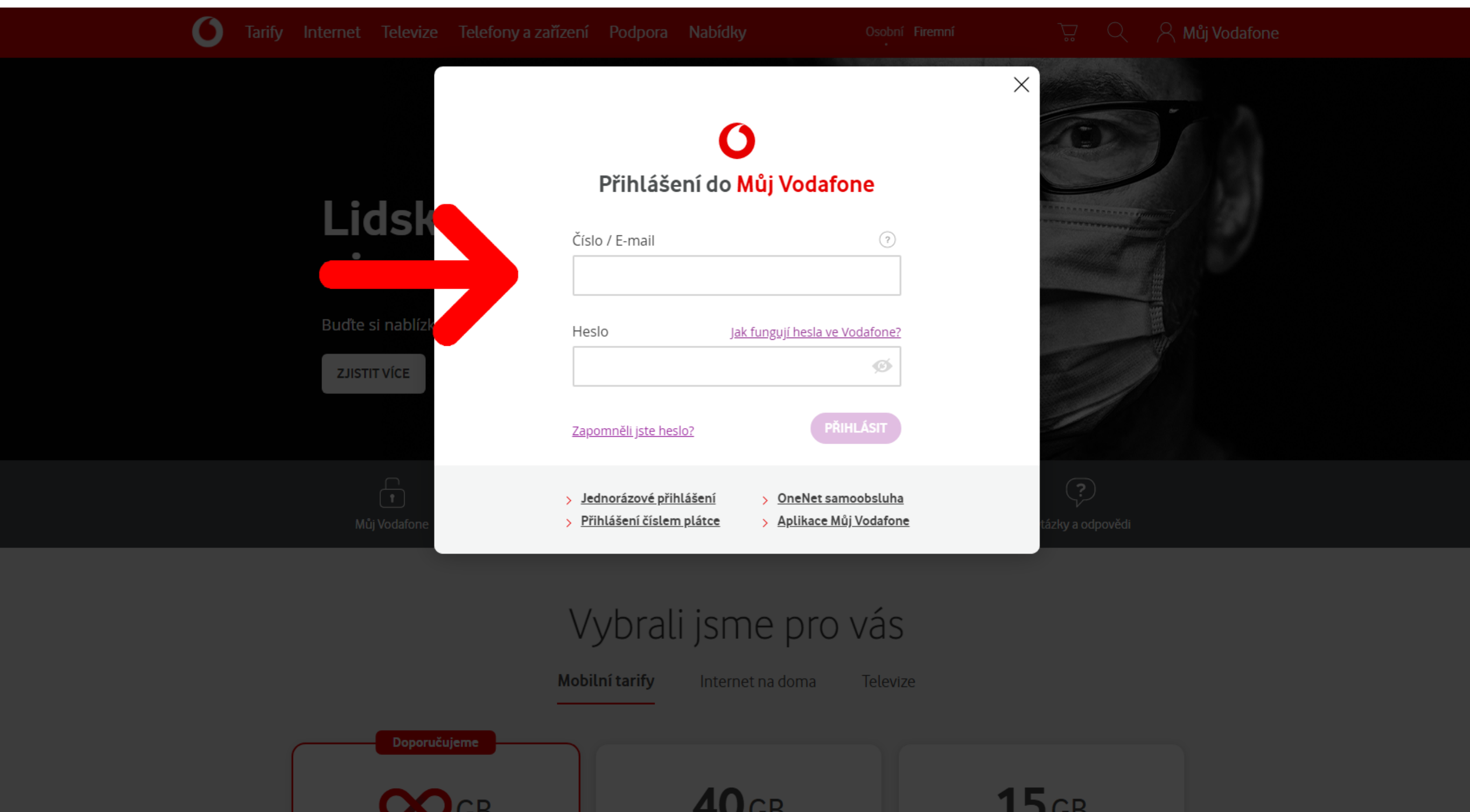
Mobilní tarify Internet na doma Televize

Doporučujeme

∞ GR 40 GR 15 GR

Vodafone: Jak najít OKU kód?

2. vyplňte vaše přihlašovací údaje a klikněte na přihlásit



The screenshot shows the Vodafone website's login interface. A large red arrow points from the left towards the login form. The form is titled "Přihlášení do Můj Vodafone" and contains two input fields: "Číslo / E-mail" and "Heslo". Below the "Heslo" field is a link "Jak fungují hesla ve Vodafone?". A purple button labeled "PŘIHLÁSIT" is positioned to the right of the form. Below the button is a link "Zapomněli jste heslo?". At the bottom of the form, there are four links: "Jednorázové přihlášení", "Přihlášení číslem plátce", "OneNet samoobsluha", and "Aplikace Můj Vodafone". The background of the website shows a navigation bar with links like "Tarify", "Internet", "Televize", and "Telefony a zařízení". Below the login form, there is a section titled "Vybrali jsme pro vás" with tabs for "Mobilní tarify", "Internet na doma", and "Televize". At the bottom, there are three cards for mobile tariffs, with the first one labeled "Doporučujeme" and showing "∞ GB", "40 GB", and "15 GB".

Přihlášení do Můj Vodafone

Číslo / E-mail

Heslo [Jak fungují hesla ve Vodafone?](#)

[Zapomněli jste heslo?](#) **PŘIHLÁSIT**

[Jednorázové přihlášení](#) [OneNet samoobsluha](#)
[Přihlášení číslem plátce](#) [Aplikace Můj Vodafone](#)

Vodafone: Jak najít OKU kód?

3. jděte do sekce Služby a vyberte telefonní číslo, u kterého chcete zjistit OKU

Služby

Úvod > Přehled > Služby

Služby 773

Neomezeně do všech sítí
Zvýhodnění na služby 15% na 24 měsíců, platnost do 18.02.22
Sleva 60% na 24 měsíců, platnost do 18.02.22

Balíčky Vodafone Pass

Chat Pass na den Social Pass na den Music Pass na den Video Pass na den Cloud Pass na den

CHAT PASS SOCIAL PASS MUSIC PASS VIDEO PASS CLOUD PASS

Denní a měsíční balíčky Vodafone Pass vám umožní dopřát si oblíbené aplikace, bez čerpání dat.


NASTAVENÍ BALÍČKŮ




Volání

SOUČÁSTÍ TARIFU
Neomezené volání

Vodafone: Jak najít OKU kód?

4. scrollujte na konec stránky a v sekci Kódy pro přenos čísla klikněte na: Zobrazit

 [Přehled](#) [Útrata a Vyúčtování](#) [Služby](#) [eShop](#) [Účet¹](#) [Podpora](#)

   Administrátor

Aktivací této služby si můžete omezit některé typy odchozích nebo přichozích hovorů.

NEAKTIVNÍ


ZMĚNIT

DALŠÍ SLUŽBY

Ostatní

Kódy pro přenos čísla

Potřebujete přenést číslo k jinému poskytovateli? Poradíme jak.



ZOBRAZIT

Vodafone m-platba

Bezpečná a rychlá cesta, jak platit za on-line nákupy u našich partnerů pohodlně z mobilu, tabletu nebo počítače. Více informací najdete [zde](#).

NEAKTIVNÍ

VÍCE

Vodafone Auto manažer

Stačí zapojit do autozásuvky a můžete hlídat pohyb svého vozidla nebo monitorovat celý vozový park přes GPS.

NEAKTIVNÍ

VÍCE

Vyzvednout MMS


NEAKTIVNÍ




VÍCE

dslCZ

Vodafone: Jak najít OKU kód?

5. následně vyberte variantu: Vyřeším vše sám a klikněte na Zobrazit

Přehled Útrata a Vyúčtování Služby eShop Účet¹ Podpora

Administrator


DALŠÍ SLUŽBY

Ostatní

Kódy pro přenos čísla

Potřebujete přenést číslo k jinému poskytovateli? Poradíme jak.

ZAVŘÍT



K vašemu číslu máte uzavřenou smlouvu na dobu určitou. Pokud číslo ukončíte nebo přenesete k jinému poskytovateli a s ním ukončíte i tuto smlouvu, **budou vám zpětně naúčtovány všechny poskytnuté slevy** spojené s koncovým zařízením (slevy na telefon, modem, doplňky či instalaci pevného internetu). Pokud jsme vám na základě této smlouvy poskytli zařízení na splátky, můžeme požadovat doplacení zbývajících částky.

☐ Chci poradit nebo přenést více čísel

☒ Vyřeším vše sám

ZOBRAZIT

Vodafone m-platba

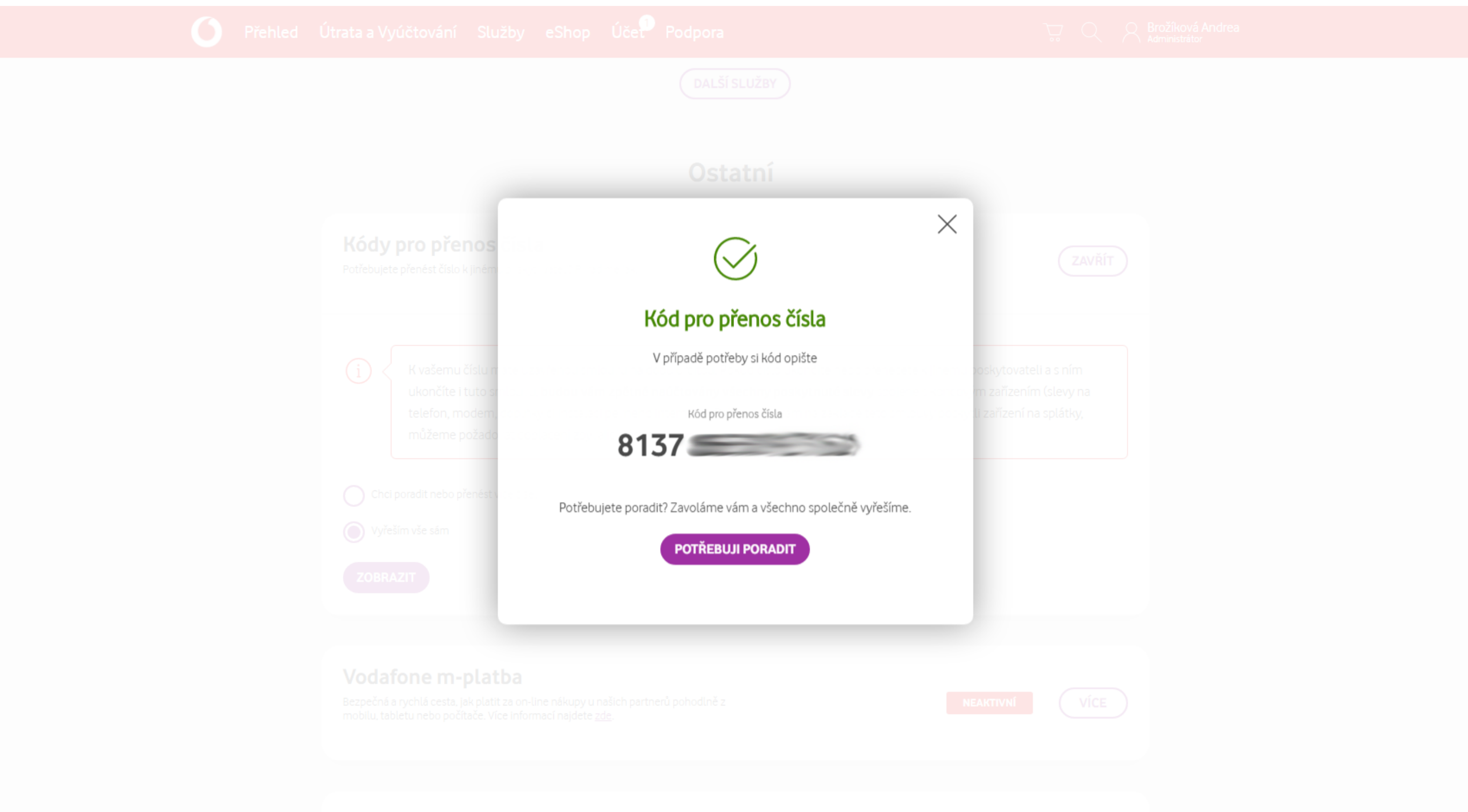
Bezpečná a rychlá cesta, jak platit za on-line nákupy u našich partnerů pohodlně z mobilu, tabletu nebo počítače. Více informací najdete [zde](#).

NEAKTIVNÍ

VÍCE

Vodafone: Jak najít OKU kód?

6. zde vidíte svůj kód pro přenos čísla



The screenshot shows the Vodafone website interface. At the top, there is a navigation bar with links: Přehled, Útrata a Vyúčtování, Služby, eShop, Účet, and Podpora. On the right, there is a shopping cart icon, a search icon, and a user profile icon labeled "Brožíková Andrea Administrátor".

The main content area is titled "Ostatní" (Other). A modal window is displayed in the center, titled "Kód pro přenos čísla" (Number transfer code). The modal contains a green checkmark icon and the text "Kód pro přenos čísla". Below this, it says "V případě potřeby si kód opište" (In case of need, write down the code). The code itself is displayed as "8137" followed by a blurred area. Below the code, it says "Kód pro přenos čísla" (Number transfer code).

At the bottom of the modal, there are two radio buttons: "Chci poradit nebo přenést číslo" (I want advice or transfer the number) and "Vyřeším vše sám" (I will solve everything myself). Below these is a button labeled "ZOBRAZIT" (Show). To the right of the modal, there is a button labeled "ZAVŘÍT" (Close).

Below the modal, there is a section titled "Vodafone m-platba" (Vodafone m-payment). It describes a secure and fast way to pay for online purchases at partner stores using a mobile phone, tablet, or computer. It includes a link "Více informací najdete zde" (More information is available here). To the right of this section are two buttons: "NEAKTIVNÍ" (Inactive) and "VÍCE" (More).